

 **MEDIcomfort**[®]
by Parodi's

WWW.MEDICOMFORT.PT

2021
Printemps
Été

Chaussures
Thérapeutiques

*Notre métier:
la santé
de vos pieds.*



Technologie



CUIR

Cuir Véritable.



LYCRA

Matériau extensible.



ANTISTATI-QUE

Résistant et efficient.



SEMELLE AMOVIBLE

Ergonomique et respirant.



SEMELLE MÉMOIRE

S'adaptant à l'anatomie du pied.



STÉRILISABLE

134°C max.



CHAUSSURE ET LARGE

Pour les pieds larges et sensibles.



SEMELLE GEL

S'adaptent aux pieds et activent la circulation.



LAVABLE

30°C max.



TALON AMORTISSEUR

Dans la zone du talon.



CERTIFICATION CE

Modèle B – no 0161/22231/15 et UNI EN ISSO 20347: 2012 OBA e SRC.



ULTRA LÉGER

Technologie EVA poids moyen 200gr.



ANTIDÉRAPANT

Protection lors de la marche.



BANDE AJUSTABLE

Entrée facile du pied.



RESPIRANT

Empêchent les odeurs.



LAINE

Laine pure.



VELCRO

Ajustables au pied.



GREEN

Éco-durables.



OUVERTURE LARGE

Faciles à mettre.



FLEXIBLE

Extrêmement légères et douces.



IMPERMÉABLE

Gardent au sec, à l'intérieur comme à l'extérieur.



ANTIBACTÉRIEN

Thérapeutiques pour les pieds diabétiques.



LIÈGE

100% Naturel.



FORME ANATOMIQUE

Plus de confort.



Technologie LYCRA

Des chaussures conçues avec des matériaux élastiques qui s'adaptent à votre pied pour un plus grand bien-être et une plus grande flexibilité lors de la marche. Elles ne serrent pas, ne marquent pas et s'adaptent à toutes les formes de pied.

Technologie OUVERTURE LARGE

Le velcro permet une ouverture large qui facilite l'entrée du pied. S'adaptent à toutes les morphologies et pathologies.



Technologie SEMELLE AMOVIBLE

Nos modèles contiennent des semelles intérieures amovibles aux caractéristiques ergonomiques et antibactériennes. Elles offrent un maximum de confort, sont extrêmement douces et adaptables et s'enlèvent facilement pour le lavage.

GAMME

Sandal

Cette gamme propose des modèles élégants et sophistiqués. Sur toutes les sandales, nous concevons des velcros ou des matériaux flexibles pour que les pieds les plus compliqués deviennent plus élégants.

Technologies



SEMELLE AMOVIBLE



OUVERTURE LARGE



VELCRO



→
MISSISSIPI
35-41 | Noir
CHUT

Pathologies



PIEDS DÉFORMÉS



HALLUX VALGUS



DÉFORMATION DES OIGNONS



PIEDS ENFLÉS



CALLOSITÉS



DOULEUR ARTICULAIRE



MURRAY
35-42 | Bleu



MAYA
35-42 | Noir, Bronze
CHUT



MAÉVA
35-42 | Bleu
CHUT



MAÉVA
35-42 | Taupe
CHUT



MONBAY
35-42 | Gris
CHUT



MONBAY
35-42 | Blanc
CHUT



MELODYS
35-42 | Noir
CHUT



MELODYS
35-42 | Rouge
CHUT



MOUNT
35-42 | Rose



MOUNT
35-42 | Vert



MENGA
35-42 | Bleu, Beige
CHUT



MAIKA
35-42 | Bleu
CHUT

GAMME

Sandal

→
MONZA
36-40 | Gris



→
KOKAI
35-41 | Bleu
CHUT



Technologie
OUVERTURE LARGE



Technologie
SEMELLE
AMOVIBLE



Technologie
VELCRO



KEITH
35-41 | Bleu
CHUT



KOKAI
35-41 | Bleu
CHUT



KARIN
35-41 | Bleu
CHUT



MARIANNE
35-42 | Beige



MARIANNE
35-42 | Bleu



MAÉLIE
35-42 | Beige



KARIN
35-41 | Blanc
CHUT



ACACIA
35-41 | Bronze
CHUT



APRIL
35-41 | Beige
CHUT



MARSALA
36-41 | Taupe, Argent



MECA
35-41 | Noir



MICAME
35-42 | Blanc



ATMORE
35-41 | Blanc
CHUT



ATMORE
35-41 | Noir
CHUT



ADONIS
35-41 | Beige
CHUT

GAMME

CHAUSSON

Cuir très doux et malléable qui enveloppe les pieds avec douceur, évitant les frottements et les pressions sur les zones les plus sensibles. Leur semelle intérieure anatomique amovible est très douce, s'adapte en douceur au pied et absorbe les impacts de la marche, offrant ainsi un grand confort.

Technologies



OUVERTURE
LARGE



VELCRO



SEMELLE
AMOVIBLE



→
MIRASOL
36-40 | Bleu



MANARI
35-42 | Beige, Bleu



MANCHESTER
35-42 | Rouge, Bleu, Beige



MANON
35-42 | Gris



KAD
35-41 | Blanc



ANASTASIA
35-41 | Argent



ASTRID
35-41 | Noir



ANDERSON
35-41 | Noir

GAMME

Basket

Les baskets sont devenues tendance et ont gagné de l'importance dans le look des femmes. Avec une forme généreuse et l'utilisation de matières premières raffinées, la nouvelle gamme de baskets conserve tout le concept d'adaptabilité au pied.

Technologies



CHAUSSURE ET SEMELLE LARGE



SEMELLE AMOVIBLE



TALON AMORTISSEUR




→ MISSOURI
35-42 | Taupe
CHUT

Technologie
SEMELLE AMOVIBLE



Technologie
VELCRO



→ MEMPHIS
35-42 | Gris
CHUT

Technologie
OUVERTURE LARGE



MAKAY
35-42 | Vert
CHUT



MAKAY
35-42 | Rose
CHUT



MELTON
35-42 | Argent
CHUT



MOÉ
35-42 | Blanc
CHUT



MOÉ
35-42 | Bleu
CHUT



MISSOURI
35-42 | Taupe
CHUT

GAMME

Basket

Technologie
OUVERTURE
LARGE



Technologie
CUIR



Technologie
TALON AMORTISSEUR



→
KIERA
35-41 | Blanc
CHUT



KELEN
35-41 | Blanc, Rose
CHUT



KIERA
35-41 | Bleu, Blanc
CHUT



KANELA
35-41 | D'or
CHUT



KANELA
35-41 | Argent
CHUT



KIMO
36-41 | Taupe
CHUT



KIMO
36-41 | Gris
CHUT

Technologie
ULTRA LÉGER



Technologie
LYCRA



Technologie
FLEXIBLE



←
RUTH
37-42 | Noir



FRANCESCA
35-42 | Blanc
CHUT



FRANCESCA
35-42 | Bleu
CHUT



ROME
35-42 | Bleu
CHUT



ROME
37-42 | Noir
CHUT



ROME
37-42 Rose
CHUT



KEN
37-42 | Gris
CHUT



RUTH
37-42 | Rose, Noir
CHUT



REINA
37-42 | Noir
CHUT



REINA
37-42 | Beige
CHUT

GAMME

Chaussure

La nouvelle collection de chaussures Medicomfort associe technologie, confort et design, ce qui en fait un produit d'excellence. Le cuir souple, les semelles intérieures amovibles, les ouvertures faciles et les semelles ultralégères sont les principales caractéristiques de ces chaussures.

Technologie
CHAUSSURE ET
SEMELLE LARGE

Technologie
SEMELLE AMOVIBLE

Technologie
LYCRA

Technologie
OUVERTURE
LARGE



←
MAFALDA
35-42 | Bleu
CHUT

Technologie



**CHAUSSURE ET
SEMELLE LARGE**



**SEMELLE
AMOVIBLE**



VELCRO



→
KARDI
35-41 | Blanc
CHUT



KENDAL
35-41 | Blanc
CHUT



KUMARI
36-41 | Bleu, Beige
CHUT



KOPI
36-41 | Or
CHUT



MAFALDA
35-42 | Beige
CHUT



MAFALDA
35-41 | Bleu
CHUT



KARDI
35-41 | Blanc
CHUT



FIJI
35-41 | Gris
CHUT



FIJI
35-41 | Beige
CHUT



KATAR
35-41 | Bleu
CHUT



KARDI
35-41 | Bleu
CHUT



FREDERICA
35-42 | Beige
CHUT



FREDERICA
35-42 | Bleu
CHUT

GAMME
Bio

La gamme Bio embrasse la nature avec certains de ses modèles éco-durables. Les semelles sont en liège 100 % naturel et aident à absorber la transpiration et les mauvaises odeurs.



→
POMPEIA
36-41 | Marron

Technologies



LIÈGE



GREEN



Technologie
LIÈGE

Technologie
BANDE AJUSTABLE

←
IVE
35-41 | Marron



IVE
35-41 | Marron



ANALU
35-41 | Argent
GREEN



ANALU
35-41 | Doré
GREEN



INOA
35-41 | Gris



INDIA
35-41 | Gris



INDIA
35-41 | Noir



ANDRESA
35-41 | Doré
GREEN



ANDRESA
35-41 | Rouge
GREEN



ARLETE
35-41 | Argent
GREEN



IORQUE
35-41 | Blanc



IORQUE
35-41 | Noir



IVE
35-41 | Blanc



ARLETE
35-41 | Rouge
GREEN



AMALIE
35-41 | Argent
GREEN



AMALIE
35-41 | Noir
GREEN

GAMME

Lycra

Cette gamme utilise un matériau extensible et extra doux, qui s'adapte facilement aux altérations morphologiques des pieds, tels que les ongles incarnés ou la déformation des oignons. La chaussure en lycra Medicomfort permet une liberté totale et un confort maximal au pied.

Technologies



LYCRA



VELCRO



FLEXIBLE



→ **FLORI**
35-42 | Beige
CHUT

← **FLORI**
35-42 | Noir
CHUT



FOZ
35-42 | Noir
CHUT



FLIPER
35-42 | Beige
CHUT



ODILA
35-42 | Noir
CHUT



Technologie
SEMELLE
AMOVIBLE

Technologie
LYCRA

Technologie
VELCRO

← **FLIPER**
35-42 | Beige
CHUT



FREDA
35-42 | Gris
CHUT



FREDA
35-42 | Beige
CHUT



FELINA
35-42 | Bleu
CHUT



FELINA
35-42 | Beige
CHUT



FLORI
35-42 | Noir
CHUT



FLORI
35-42 | Beige
CHUT



FLORA
35-42 | Noir
CHUT



FLURI
35-42 | Beige
CHUT



FONDIM
35-42 | Noir
CHUT

GAMME

Homme

La nouvelle gamme pour homme assure un confort maximal, une excellente stabilité et sa forme anatomique aide à répartir la pression, évitant les douleurs aux pieds et aux jambes.

Technologies



CUIR



FORME ANATOMIQUE



VELCRO



→ **KABUL**
39-45 | Bleu
CHUT

← **KAIO**
39-45 | Marron
CHUT

→ **SIMBA**
40-45 | Marron



Technologie
VELCRO

Technologie
FORME ANATOMIQUE



VERSALHES
39-45 | Noir



VICHY
39-45 | Marron, Noir



SIMON
40-45 | Noir



STEVE
40-45 | Gris



KABUL
39-45 | Bleu
CHUT



KAIO
39-45 | Marron, Bleu
CHUT



VICENTE
39-45 | Noir
CHUT



VIGO
39-45 | Noir
CHUT



VANDER
39-45 | Marron
CHUT

GAMME

Post-Opératoire


Technologie
VELCRO



Technologie
SEMELLE
AMOVIBLE



Technologie
ANTIDÉRAPANT



Technologie
OUVERTURE LARGE



→
CONSUELA
36-44 | Noir
CHUT

Technologies



CHAUSSURE ET
SEMELLE LARGE



ANTIBACTÉRIEN



RESPIRANT

Chaussures avec doublure en bambou et fil d'argent, hypoallergénique et aux propriétés antibactériennes. Système antidérapant sur la semelle qui offre une bonne adhérence lors de la marche. Idéales pour les personnes souffrant de problèmes de diabète.



OLGA
35-41 | Bleu
CHUT



CRISTINA
36-44 | Noir
CHUT



CIRO
36-41 | Noir
CHUT



CRIS
36-44 | Noir
CHUT



CLOVIS
35-41 | Bleu
CHUT



CONSUELA
36-44 | Noir
CHUT



CLOE
36-44 | Noir
CHUT



OSNIA
35-41 | Noir
CHUT



OPALA
35-41 | Noir
CHUT



OLGA
35-41 | Bleu
CHUT

GAMME

Professionnelle en Cuir

Les sabots professionnels Medicomfort présentent des caractéristiques techniques qui les distinguent sur leur segment. Leur flexibilité, leur forme anatomique, leur légèreté extrême et la certification CE rendent nos modèles adaptables à tout professionnel de santé.

Technologies



CUIR



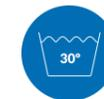
LYCRA



FLEXIBLE



ANTIDÉRAPANT



LAVABLE



FORME ANATOMIQUE

Tecnologia

SEMELLE AMOVIBLE

Tecnologia

BANDE AJUSTABLE



KEIKO

35-41 | Fleurs

Tecnologia

VELCRO



KEIKO
35-41 | Fleurs



MEDICINE
35-41 | Blanc



5400
35-41 | Noir



ARIANA
35-41 | Blanc



ARIANA
35-41 | Bleu



643
35-41 | Blanc, Bleu



631
35-41 | Bleu, Blanc



331
35-41 | Vert



331
35-41 | Rose



321
35-41 | Bleu Clair



321
35-41 | Lilas



89882
35-41 | Bleu



89882
35-41 | Rose



89882
35-41 | Blanc



89882
35-41 | Bleu Clair

GAMME

Professionnelle Hospitalier

Tecnologies




ANTISTATIQUE




STÉRILISABLE 134°C



Technologie
RESPIRANT



Technologie
ANTIDÉRAPANT



Technologie
ANTIBACTÉRIEN

←
SOCA TROKLÓ 141
35-45 | Bleu



SOCA TROKLÓ 140
35-45 | Blanc



SOCA TROKLÓ 141
35-45 | Bleu



SOCA TROKLÓ 141
35-45 | Vert

→
SOCA MEDICOMFORT
35-45 | Orange

Technologie
BANDE AJUSTABLE



Technologie
ULTRA LÉGER



Technologie
RESPIRANT



Technologie
ANTISTATIQUE



SAPATO MEDICOMFORT
35-45 | Vert d'eau¹



SAPATO MEDICOMFORT
35-45 | Lilas¹



SAPATO MEDICOMFORT
35-45 | Bleu Clair¹



SOCA MEDICOMFORT
35-45 | Orange²



SOCA MEDICOMFORT
35-45 | Vert²



SOCA MEDICOMFORT
35-45 | Fuschia²

¹ Disponible en bleu, bleu clair, lilas, vert d'eau et blanc.
² Disponible en blanc, orange, vert, bleu et fuchsia.



PORTUGAL

Rua Gonçalo Mendes da Maia, 1034
4485-259 Guilhabreu, Vila do Conde

ITALIE

Viale Italia, 12
20094 Corsico Milano

ESPAGNE

C/Marqués de Valladares,
14-3ºOf.3 36201 Vigo

CONTACTEZ-VOUS

+351 229 866 807 / +351 919 866 800

Fax: +351 229 866 803

geral@medicomfort.pt / www.medicomfort.pt
facebook.com/Medicomfort.Parodis